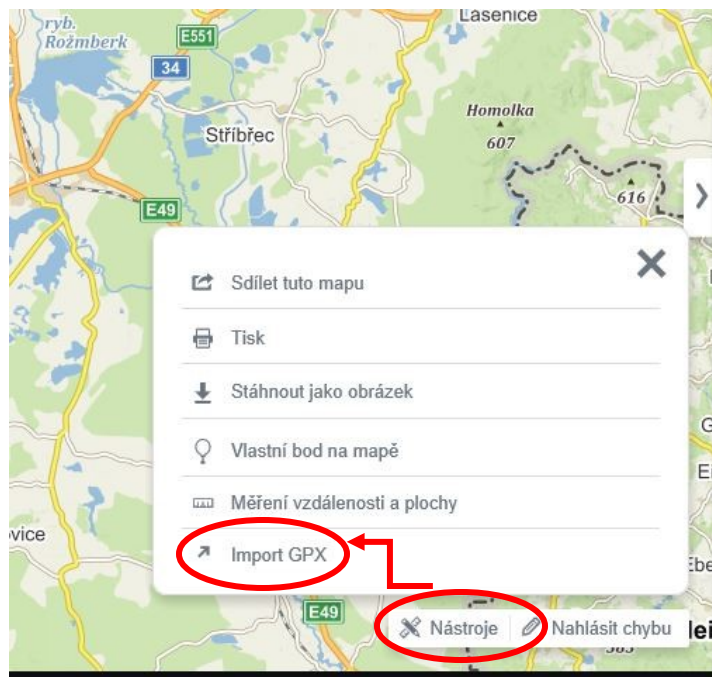
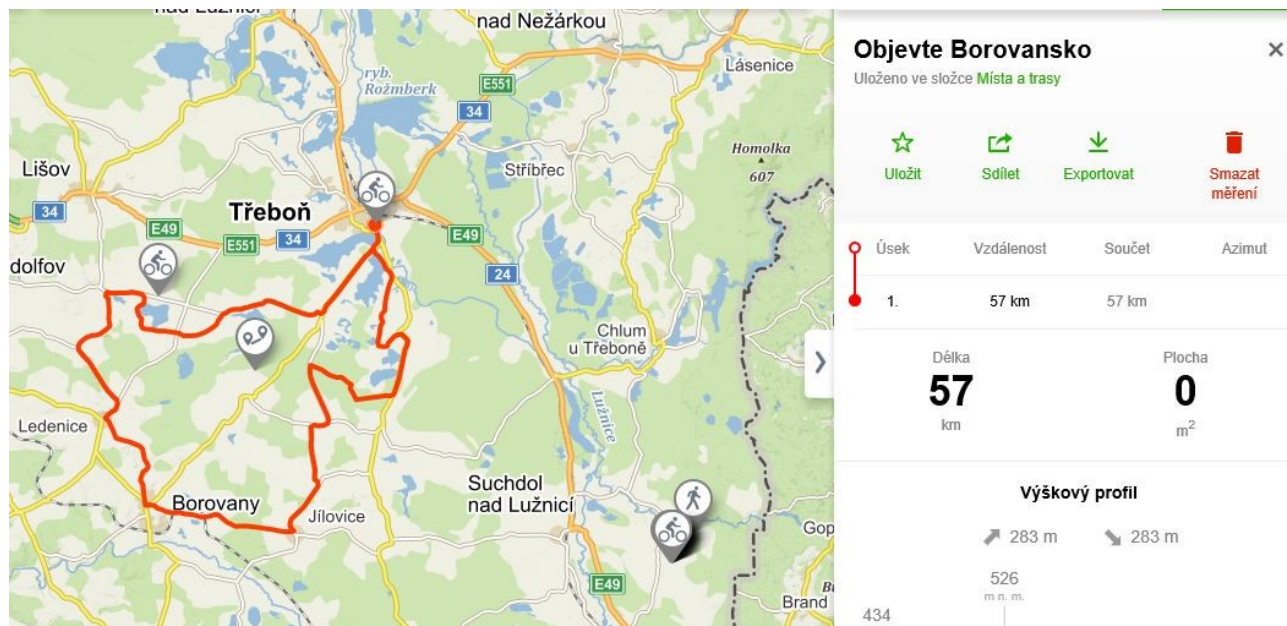


## JAK POUŽÍVAT SOUBOR GPX

1. U dané trasy klikněte pravým tlačítkem myši na Stáhnout jako **GPX**.
2. Zvolte možnost **Uložit odkaz jako** a uložte soubor ve formátu *název.gpx* do svého počítače.
3. Otevřete stránku [www.mapy.cz](http://www.mapy.cz).
4. Pokud nejste přihlášení, tak se vpravo dole přihlaste přes svůj seznam účtů  
(pokud jej nemáte, tak si jej vytvořte).
5. Vpravo dole na mapě klikněte na **Nástroje**.
6. V otevřeném menu klikněte na **import GPX**.



7. Vyberte a otevřete **GPX soubor** z počítače.
8. Nyní vidíte zvolenou trasu.



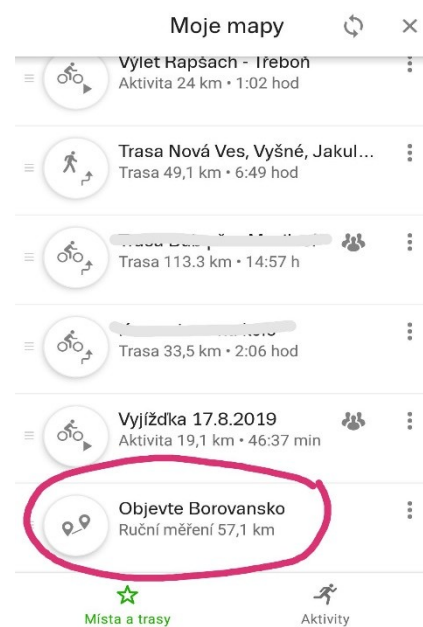
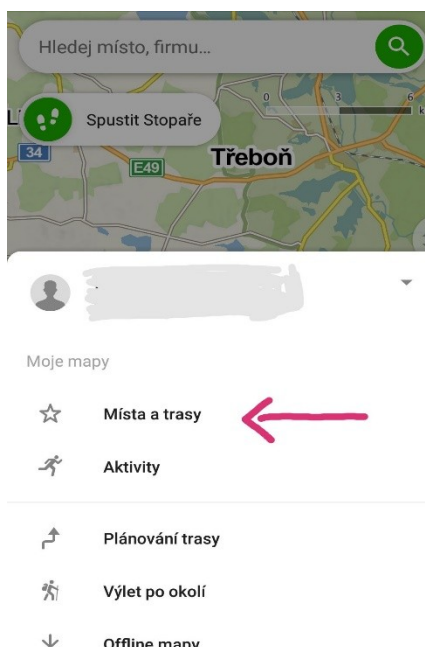
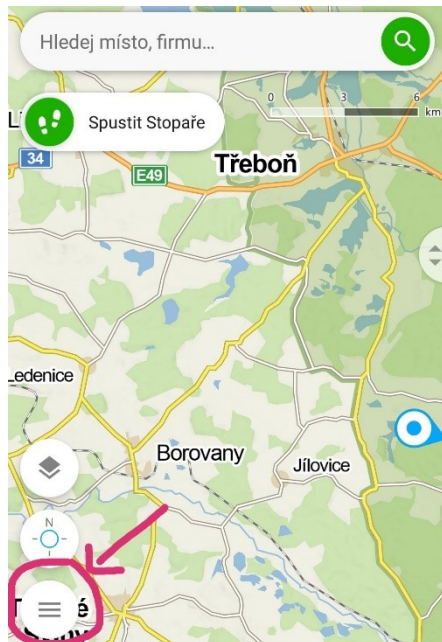
9. Klikněte na ☆ **Uložit**.

10. Nyní máte trasu uloženou v „**Moje Mapy**“ vpravo nahoře.

11. Do mobilu si nainstalujte **aplikaci Mapy.cz**.



12. V menu aplikace zvolte ☆ „**Místa a trasy**“



13. zvolte požadovanou trasu a hotovo 😊

